

発電設備等の 情報掲示板 利用マニュアル

目次

2022/4/18
Ver.2.1

電力広域的運営推進機関

はじめに	2
1. 利用者環境準備	
1. 1. 動作環境	7
2. システムへのログイン・ログアウト	
2. 1. 新規登録	8
2. 2. ログイン	17
2. 3. ログアウト	19
3. 発電設備等の情報掲載	
3. 1. 発電設備等の情報登録	21
3. 2. 発電設備等の登録情報の変更	29
3. 3. 発電設備等の登録情報の削除	30
4. 発電設備等の情報参照	
4. 1. 発電設備等の情報参照	34
5. その他	
5. 1. パスワード再設定	37
5. 2. IDの変更／削除	38
<ご注意事項>※必ずお読みください	39

改版履歴

版数	改版日	改版内容	備考
1.0版	2019/4/11	新規作成	
2.0版	2019/5/9	(p.2、9) ID情報の登録について、「事業者一人に対して、会員IDは一つのみ」 「担当者お一人に対して、IDは一つ」となる旨を追記。	
2.1 版	2022/4/18	(p23) ページ下部に注意書きを追記	

はじめに

■ID・パスワードについて

項目	説明	手順
掲示板の利用	<ul style="list-style-type: none"> □ 本掲示板を利用するには、IDとパスワードの登録が必要になります。 □ 本機関で承認した後にご利用いただけます。 	2. 1.
ID	<ul style="list-style-type: none"> □ IDは8桁以上の半角英数字で入力してください。 □ 重複するID及び過去に削除されたIDは登録エラーになります。 	
パスワード	<ul style="list-style-type: none"> □ パスワードは半角英数字の組み合わせで、8桁以上を設定してください。 	
ログイン	<ul style="list-style-type: none"> □ ログインの際に、パスワードを連続で5回間違えるとIDが凍結となり、24時間ログイン不可となります。 	2. 2.
ID情報の変更	<ul style="list-style-type: none"> □ ID情報は変更することができません。 □ 担当者の異動等で使用される方が交代となった場合には、ID削除と新規登録の手続きをお願いいたします。 	5. 2. 2. 1.
ID情報の削除	<ul style="list-style-type: none"> □ 本掲示板の利用が不要となった場合や、担当者の異動等でIDが不要となった場合には、ID削除の手続きをお願いいたします。 	5. 2.
ID情報の登録	<ul style="list-style-type: none"> □ 「事業者一者に対して、会員IDは一つのみ」としておりますので、担当者一名様にて登録してください。 □ 「担当者お一人に対して、IDは一つ」としてしておりますので、個人名にて登録してください。 	2. 1.

はじめに

■発電設備等の情報の掲載について(1/2)

項目	説明	手順
発電設備等の情報の掲載	<ul style="list-style-type: none"> □ 発電設備等の情報の掲載を希望する際には、情報の登録が必要になります。 □ 本機関で承認した後に他の事業者向けに掲載されます。 □ 本機関が否認した際には再度申請してください。 	3. 1.
発電設備等の情報の登録	<p>□ 発電設備等の情報は下記に従い、登録してください。</p> <p><記載項目></p> <p>開始日 ←掲載期間の開始日</p> <p>終了日 ←掲載期間の終了日</p> <p>タイトル ←情報リストに掲載されるタイトル</p> <p>電源情報 ←①～⑤の内容。下記の記載要綱を参照してください</p> <p>①希望の区分</p> <p>②事業者名</p> <p>③問合せ先</p> <p>④電源所在エリア</p> <p>⑤任意記載事項</p> <p><記載要綱></p> <p>項目は情報掲載用テンプレートをコピーしてご利用いただけます。</p> <p>①～③は必須、④～⑤は任意です。</p> <p>①は“売”又は“買”を指定</p> <p>②は正式名称で記載</p> <p>③はメールアドレス※又は電話番号と、売買の担当者名を指定</p> <p>※個人アドレス以外のメーリングリスト等推奨</p> <p>④は全国10電力エリア※から指定</p> <p>※北海道、東北、東京、中部、北陸、関西、中国、四国、九州、沖縄</p> <p>⑤は伝達したい事項を簡潔に記載</p>	3. 1.

はじめに

■発電設備等の情報の掲載について(2/2)

項目	説明	手順
発電設備等の情報の変更	<ul style="list-style-type: none"> □ 一度承認された発電設備等の情報は変更することができません。 □ 変更が必要な場合は、削除→情報登録の手続きをお願いいたします。 	3. 2. 3. 3.
発電設備等の情報の削除	<ul style="list-style-type: none"> □ 発電設備等の情報は削除することができます。 □ 掲載期間が過ぎた場合、掲載が不要となった場合には、情報を削除してください。 	3. 3.

はじめに

■目的について

(1) 本マニュアルの制定目的

発電設備等の情報掲示板利用マニュアル（以下、「本マニュアル」という）は、発電設備等の情報掲示板の利用規約に基づき、電力広域的運営推進機関（以下、「本機関」という）が設置する発電設備等の情報掲示板（以下、「本掲示板」という）が効率的かつ円滑に利用されることを目的に制定しております。

なお、本マニュアルは、2019年4月11日からの適用とします。

(2) 本掲示板の導入目的

本掲示板は、以下を目的として導入しております。

- a. 容量市場の導入による事業環境の変化に対して、事業者が多様な電源調達手段を取り得る環境を作ること
- b. 相対契約のない販売先未定電源等（廃止・休止予定電源を含む）の電源を持つ事業者と相対契約を希望する事業者との間で、発電設備等に関する情報提供を可能とすること

■利用申込について

(1) 利用資格

以下の条件をいずれも満たす者で、本掲示板を活用し、電源調達および販売先未定電源等の電源の相対契約先の確保等の交渉を希望する事業者（以下、「本掲示板利用者」という。）が登録できるものとします。

- a. 本機関の会員およびその他電気供給事業者であること
- b. 本掲示板の利用規約に同意した事業者であること

(2) 利用申込

本マニュアルの「1. 利用者環境準備」に記載の環境を整えた上で、「2. 1. 新規登録」に記載の方法にて申込を行うものとします。

はじめに

■本掲示板への掲載について

(1) 掲載登録

本掲示板への掲載方法等に関しては「3. 発電設備等の情報掲載」に記載の方法にて行うものとします。

(2) 掲載後の取扱い

a. 本掲示板利用者間交渉

⇒本掲示板利用者間の交渉について、本機関は、原則として関与しないものとします。

b. 問い合わせ

⇒本掲示板利用者は、掲載に関する手続きや利用方法について、本機関に問い合わせることが可能です。

※問合せ先は、本マニュアルの機能ごとの記載や、掲示板システム側の画面にてご確認ください。

c. 交渉終了の連絡

⇒本掲示板利用者は、自ら掲示した情報の掲載必要期間が終了した場合、自らが掲載情報を削除しなければなりません。

d. 掲載期間終了時の扱い

⇒掲載期間を一定期間経過してもなお削除されない掲載情報について、本機関が本掲示板利用者に連絡を行った上で削除できるものとします。

■本掲示板のシステムについて

本掲示板のシステムは、株式会社イーストゲートが提供するクラウドサービス「SmartCore」をベースとして、発電設備等の情報掲示板向けの設定を行い、本機関から事業者向けに提供するものです。

一部機能や画面において「SmartCore」独自のリンク等が残存しており、本マニュアルの各章や<ご注意事項>において、その利用を制限する記載を追記しておりますので、記載に従ったご利用をお願いします。

1. 利用者環境準備

1. 1. 動作環境

■推奨ブラウザ

- [Internet Explorer、Microsoft Edge、Google Chrome、Safari、Firefoxの各最新版](#)

⇒他のブラウザでも閲覧、操作は可能ですが、表示崩れや動作不順が発生する場合がございます。

また上記ブラウザをお使いの場合も、ご利用環境によっては正常動作しない可能性がございます。

その場合は、クッキーやキャッシュを削除されるか、他の環境からお試してください。

■ブラウザ設定

- [JavaScriptの設定をONにし、ブラウザのCookie（クッキー）を有効にしてください。](#)

⇒Cookie（クッキー）の設定の確認方法については、下記をご参照ください。

<Internet Explorer>

<https://support.microsoft.com/ja-jp/help/17442/windows-internet-explorer-delete-manage-cookies>

<Google Chrome>

<https://support.google.com/chrome/answer/95647?hl=ja/>

<Safari>

https://support.apple.com/kb/PH21411?viewlocale=ja_JP&locale=ja_JP/

<Firefox>

<https://support.mozilla.org/ja/kb/delete-cookies-remove-info-websites-stored>

※Cookieを許可しているにもかかわらず、ログインできない場合は、キャッシュとCookieの削除をお試してください。

（Cookieを削除する場合は、十分ご確認の上で自己責任にて実行をお願いいたします。）

■メーラー設定

- [特別な設定は不要ですが、当掲示板システム等からメールで通知を行う場合は以下の送信元アドレスとなりますので、受信拒否対象に設定しないでください。](#)

[OCCTO <mail@alumnet.jp>](mailto:mail@alumnet.jp)

[情報掲示板 管理者 <board@occto.or.jp>](mailto:board@occto.or.jp)

2. 本システムへのログイン・ログアウト

2. 1. 新規登録

- ① 掲示板ログインページ (<https://board.occto.or.jp/>) にアクセスし、「新規登録」ボタンを押下します。

The screenshot shows the OCCTO board login page. The browser address bar displays <https://board.occto.or.jp/C00/login>. The page header includes the OCCTO logo and the text "電力広域的運営推進機関" (Organization for Cross-regional Coordination of Transmission Operators, JAPAN). The main content area features a "掲示板ログイン" (Board Login) section with a "新規登録" (New Registration) button highlighted by a red box. A red line connects this button to a text box labeled "何れかを押下" (Press one of them). Another red line connects the "新規登録" button to a "新規登録" button in a login form. The login form includes fields for "ID" and "パスワード" (Password), a "ログイン" (Login) button, and a "新規登録" button. Below the login form, there is a link for "ID・パスワードをお忘れの方はこちら" (Click here if you forgot your ID or password). The page also contains a message about password requirements and a note about SSL encryption.

https://board.occto.or.jp/C00/login

電力広域的運営推進機関
Organization for Cross-regional Coordination of
Transmission Operators, JAPAN

掲示板ログイン 新規登録

掲示板ログイン

TOP > 掲示板ログイン

こちらは発電設備等の情報掲示板へのログインページです。
ログインするためには、IDとパスワードが必要です。
IDとパスワードは新規登録画面から必要情報を入力して申請してください。

※パスワードがご不明な場合は、操作マニュアルの「パスワード再設定」の章をご参照ください。

ID

パスワード

ログイン

新規登録

ID・パスワードをお忘れの方はこちら

SSLによりユーザー情報を暗号化して送信します。

ご不明な点については、電力広域的運営推進機関 掲示板担当 (board@occto.or.jp) までご連絡ください。
対応可能時間は平日9:00~12:00および13:00~17:00までとします。
但し、土曜、日曜、祝日、年末年始、システムメンテナンス等に伴うシステム停止日を除きます。

Copyright OCCTO. All Rights Reserved.

[ヘルプ | 発電設備等の情報掲示板 | 利用規約 | Copyright]

100%

2. 本システムへのログイン・ログアウト

②ID登録の情報を入力します。(1/3)

The screenshot shows the OCCTO ID registration page. The browser address bar displays 'https://board.occto.or.jp/C12/register'. The page title is '発電設備等の情報掲示板'. The OCCTO logo and name are at the top left. Navigation links include '掲示板ログイン' and '新規登録'. The main heading is '発電設備等の情報掲示板へのID登録'. Below this is a message box with an information icon stating: '発電設備等の情報掲示板にログインするためのID情報をフォームに入力してください。電力広域的運営推進機関にて承認後にログイン可能となります。' A red box highlights a '【ご注意】' section containing two bullet points: 'ID登録承認や発電設備等の売り買い希望情報の掲載承認後は、以下のアドレスからメールによる連絡を行います。(返信不可) OCCTO <mail@alumnet.jp>' and 'ID登録申請者は発電設備等の売買を希望する「事業者」の担当者を想定しているため、申請事業者の担当者情報～申請事業者情報の各項目には、【必ず】売買を希望する事業者とその担当者情報で入力してください。' Below this is a note '*は必須項目です。' and a section titled 'ID・PASS'. This section contains three input fields: '・会員ID*', '・パスワード*' (with a '・パスワード確認*' field next to it), and '・会員種別*' (with a dropdown menu showing '一般'). Red boxes and arrows highlight these fields and point to external text boxes providing instructions.

当注意事項を十分ご認識の上で申請をお願いいたします。

重複しないよう8桁以上の半角英数字で入力してください。(重複するID及び過去に削除されたIDは登録エラーになります。)

「事業者一人に対して、会員IDは一つのみ」「担当者お一人に対して、IDは一つ」となります。

半角英数字の組み合わせで、8桁以上を設定してください。

申請時のID/パスワードは忘れないようにメモなどを残しておいてください。

“一般” 固定ですので、選択不要です。

<次ページに続きます>

2. 本システムへのログイン・ログアウト

②ID登録の情報を入力します。(2/3)

The screenshot shows the registration page for the OCCTO system. The page is titled "申請事業者の担当者情報" (Applicant Business Operator Information). It contains several sections for data entry:

- 姓 (漢字) *** and **名 (漢字) *** (Surname and Name in Kanji)
- 姓 (カタカナ) *** and **名 (カタカナ) *** (Surname and Name in Katakana)
- 性別** (Gender) with radio buttons for **男** (Male) and **女** (Female)
- メールアドレス1 *** and **メールアドレス2** (Email addresses)
- 郵便番号 *** (Postal code) with a "住所自動入力" (Automatic address input) button and a note "郵便番号による住所検索ができます" (Address search by postal code is possible).
- 都道府県 *** (Prefecture) with a dropdown menu showing "---SELECT---
- 市町村区 *** (City/Town/Village/Ward)
- 町域番地** (Municipal area number)
- 建物名部屋番号等** (Building name/Room number, etc.)
- 電話番号 *** (Phone number) with an example "例) 03-1234-5678"
- FAX番号** (FAX number) with an example "例) 03-1234-5678形式でご入力ください。" (Please enter in the format of 03-1234-5678)
- 携帯電話** (Mobile phone) with an example "例) 090-1234-5678"

Red boxes highlight the input fields, and callout boxes provide instructions:

- 全角文字で入力してください。(For the name fields)
- 全角文字で入力してください。(For the email address fields)
- いずれかを選択して下さい(任意)。(For the gender field)
- 有効なメールアドレス(フリーメールのアドレスは不可)を設定してください(メールアドレス2は任意)。(For the email address fields)
- 郵便番号をハイフンなしで入力してください。入力後「住所自動入力」を押下すると以降の住所が一部自動入力されますのでご活用ください。(For the postal code field)
- 選択してください。(For the prefecture dropdown)
- 全角文字で入力してください。(For the municipal area number field)
- 全角文字で入力してください(任意)。(For the building name/room number field)
- 例示の形式で入力してください(FAX番号、携帯電話は任意)。(For the phone and fax number fields)

<次ページに続きます>

2. 本システムへのログイン・ログアウト

②ID登録の情報を入力します。(3/3)

申請事業者情報

・事業者名*

・事業者住所*
連絡先と同じ場合、「同上」と入力してください。

・事業者代表電話番号
連絡先と同じ場合、省略可能

・利用規約*

発電設備等の情報掲示板 利用規約

2019年2月
電力広域的運営推進機関
1. 本利用規約の目的等
☐ 利用規約に同意し、上記の情報が正確なものであることを認めます。

・画像認証*

59182

画像に表示されている文字を半角で入力してください。

Copyright OCCTO. All Rights Reserved. [ヘルプ | 発電設備等の情報掲示板 利用規約 | Copyright] 100%

勤務先会社名を全角文字で入力してください。

全角文字で入力してください。
担当者情報の連絡先の住所と同じ場合は「同上」と入力してください。

担当者情報の連絡先と異なる場合は入力してください。

【重要】

当掲示板をご利用いただくにあたり、遵守いただく事項などをまとめておりますので、**必ずご一読の上、規約へ同意かつ、入力情報の正確性を担保頂ける場合にチェックを入れてください。**
※チェックなき場合は登録できません

画像表示と指示内容に従い入力してください。(左記は認証の一例です。)

③入力が完了したら、確認ボタンを押下します。

2. 本システムへのログイン・ログアウト

④入力情報の確認画面が表示されます。(1/2)

The screenshot shows a web browser window with the URL <https://board.occto.or.jp/C12/register>. The page is titled "電力広域的運営推進機関" (OCCTO) and "登録内容の確認" (Check Registration Information). The page contains the following sections:

- 登録内容の確認**
 - TOP > 新規登録 > 登録内容の確認
 - ID・PASS**
 - ・会員ID * : *****
 - ・会員種別 * : 一般
 - 申請事業者の担当者情報**
 - ・姓(漢字) * : 広域
 - ・名(漢字) * : 次郎
 - ・姓(カタカナ) * : コウイキ
 - ・名(カタカナ) * : ジロウ
 - ・性別 : 男
 - メールアドレス**
 - ・メールアドレス1 * : *****@*****.co.jp
 - ・メールアドレス2

<次ページに続きます>

2. 本システムへのログイン・ログアウト

④入力情報の確認画面が表示されます。(2/2)

連絡先

・郵便番号* 1350061

・都道府県* 東京都

・市町村区* 江東区

・町域番地 豊洲6-2-15

・建物名部屋番号等

・電話番号* 03-1234-5678 ・FAX番号

・携帯電話

申請事業者情報

・事業者名* 電力広域的運営推進機関

・事業者住所* 同上

・事業者代表電話番号

登録 修正

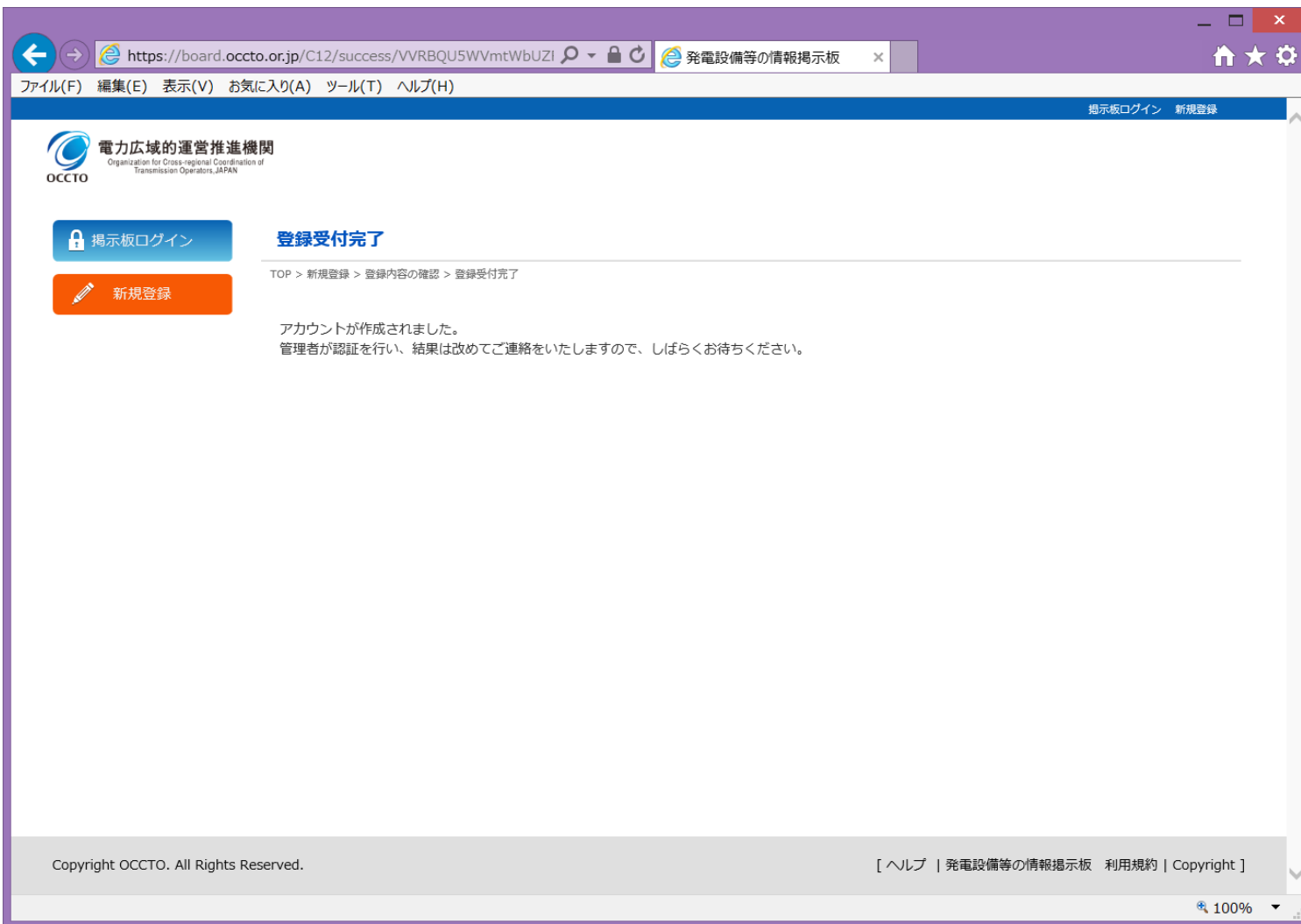
Copyright OCCTO. All Rights Reserved. [ヘルプ | 発電設備等の情報掲示板 | 利用規約 | Copyright]

100%

⑤内容を確認後、登録ボタンを押下します。

2. 本システムへのログイン・ログアウト

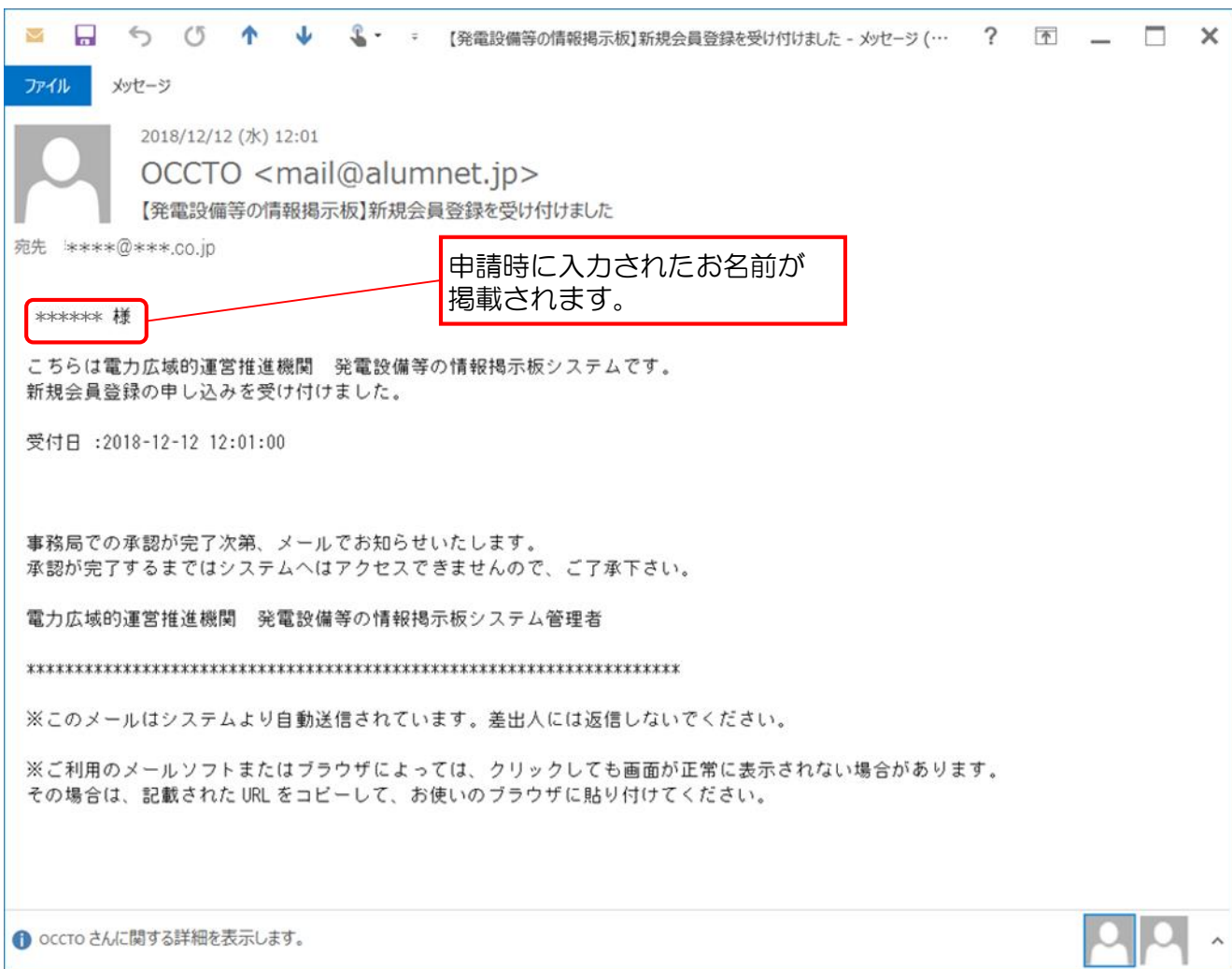
⑤登録受付完了画面が表示されます。



※次ページ掲載の受付完了メールが申請時のメールアドレスに対し送信されますので、ご確認ください。

2. 本システムへのログイン・ログアウト

⑥受付完了メールの受信確認



※当メールは受付完了直後に当掲示板システムから自動送信されます。

この後、本機関側で申請内容の承認が完了後に送信される承認完了メールを受信するまではログインができませんのでご注意ください。

2. 本システムへのログイン・ログアウト

⑦本機関で確認～承認完了後の承認完了メールの受信を確認します。



※本機関で承認が完了するまで、通常3営業日程度いただきますのでご了承ください。

2. 本システムへのログイン・ログアウト

2. 2. ログイン

- ① 掲示板ログインページ（<https://board.occto.or.jp/>）にアクセスし、申請したID/パスワードでログインします。

https://board.occto.or.jp/C00/login

発電設備等の情報掲示板

ファイル(F) 編集(E) 表示(V) お気に入り(A) ツール(T) ヘルプ(H)

掲示板ログイン 新規登録

電力広域的運営推進機関
OCCTO
Organization for Cross-regional Coordination of Transmission Operators, JAPAN

掲示板ログイン

新規登録

TOP > 掲示板ログイン

i こちらは発電設備等の情報掲示板へのログインページです。
ログインするためには、IDとパスワードが必要です。
IDとパスワードは**新規登録画面**から必要情報を入力して申請してください。

※パスワードがご不明な場合は、操作マニュアルの「パスワード再設定」の章をご参照ください。

ID

パスワード

ログイン

新規登録

ID・パスワードをお忘れの方は**こちら**

SSLによりユーザー情報を暗号化して送信します。

ご不明な点については、電力広域的運営推進機関 掲示板担当（board@occto.or.jp）までご連絡ください。
対応可能時間は平日9:00～12:00および13:00～17:00までとします。
但し、土曜、日曜、祝日、年末年始、システムメンテナンス等に伴うシステム停止日を除きます。

Copyright OCCTO. All Rights Reserved.

[ヘルプ | 発電設備等の情報掲示板 | 利用規約 | Copyright]

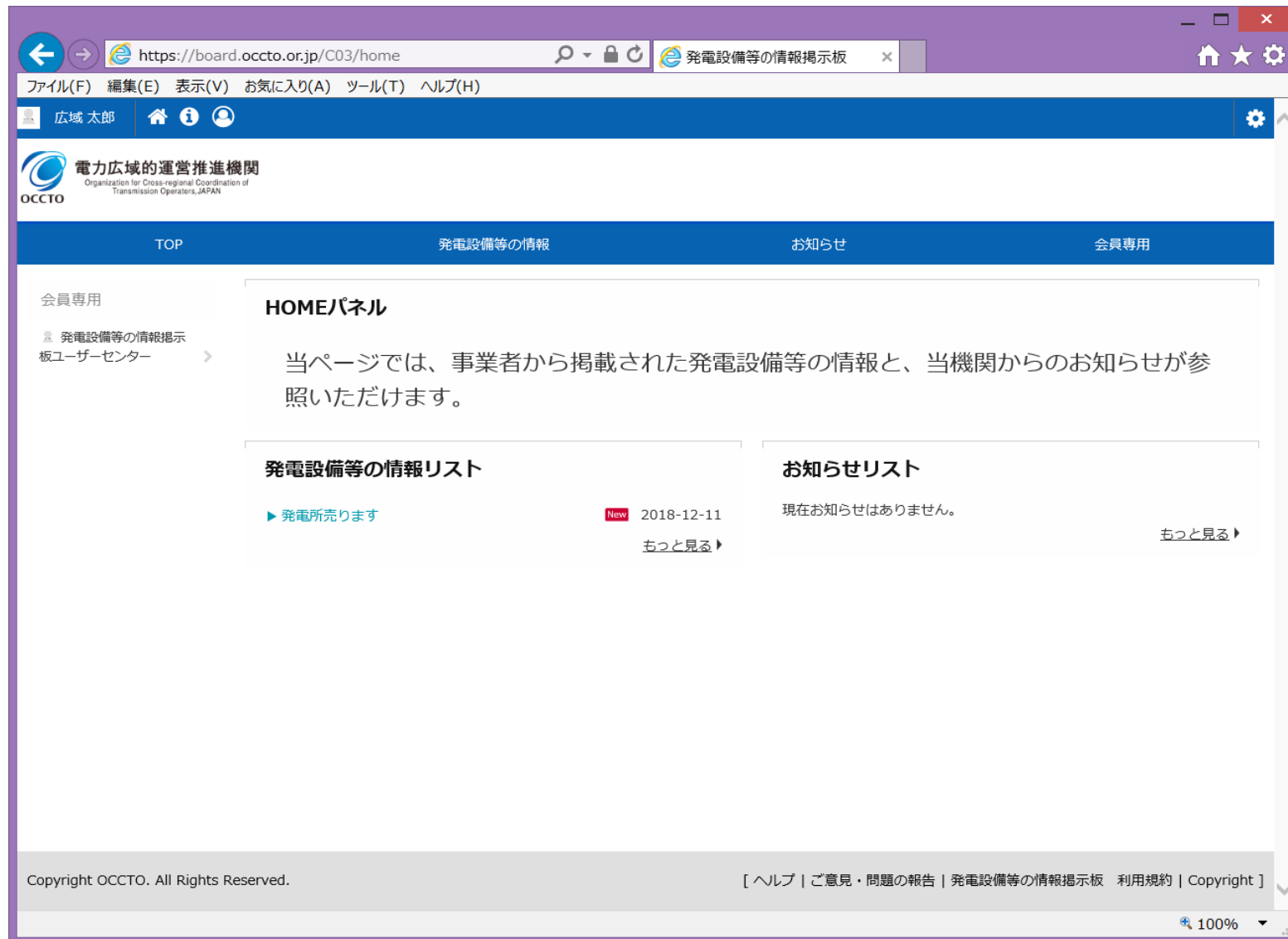
100%

申請したID/パスワードを入力し、ログインボタンを押下します。
パスワードを**連続で5回間違え**るとIDが凍結となり**24時間ログイン不可**となりますのでご注意ください。
凍結中は「**このアカウントは現在使用できません**」のメッセージが表示されます

※当リンクは押下しないでください
ID忘れやパスワード再設定につきましては5. 1. パスワード再設定のページの通り対応をお願いいたします。

2. 本システムへのログイン・ログアウト

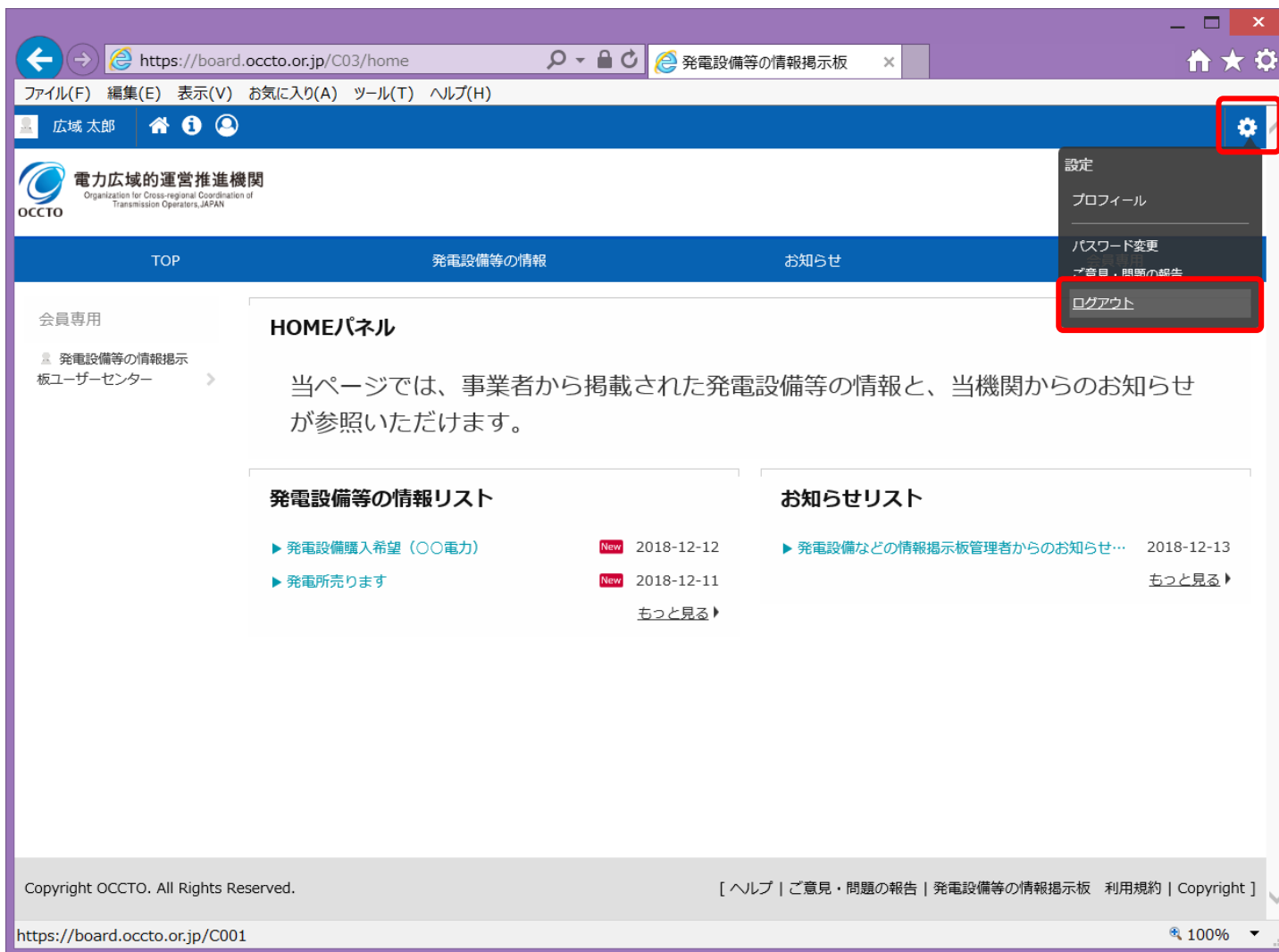
②ログイン成功で掲示板ホーム画面に遷移します。



2. 本システムへのログイン・ログアウト

2. 3. ログアウト

①当掲示板システムの利用を終了する際には、必ずログアウトを行うようお願いします。



2. 本システムへのログイン・ログアウト

②ログアウトが完了すると、ログイン画面に戻ります。

https://board.occto.or.jp/C00/login

発電設備等の情報掲示板

ファイル(F) 編集(E) 表示(V) お気に入り(A) ツール(T) ヘルプ(H)

掲示板ログイン 新規登録

電力広域的運営推進機関
OCCTO
Organization for Cross-regional Coordination of
Transmission Operators, JAPAN

掲示板ログイン

新規登録

TOP > 掲示板ログイン

i こちらは発電設備等の情報掲示板へのログインページです。
ログインするためには、IDとパスワードが必要です。
IDとパスワードは**新規登録画面から必要情報を入力して申請**してください。

※パスワードがご不明な場合は、操作マニュアルの「パスワード再設定」の章をご参照ください。

ID

パスワード

ログイン

新規登録

ID・パスワードをお忘れの方は**こちら**

SSLによりユーザー情報を暗号化して送信します。

ご不明な点については、電力広域的運営推進機関 掲示板担当 (board@occto.or.jp) までご連絡ください。
対応可能時間は平日9:00~12:00および13:00~17:00までとします。
但し、土曜、日曜、祝日、年末年始、システムメンテナンス等に伴うシステム停止日を除きます。

Copyright OCCTO. All Rights Reserved.

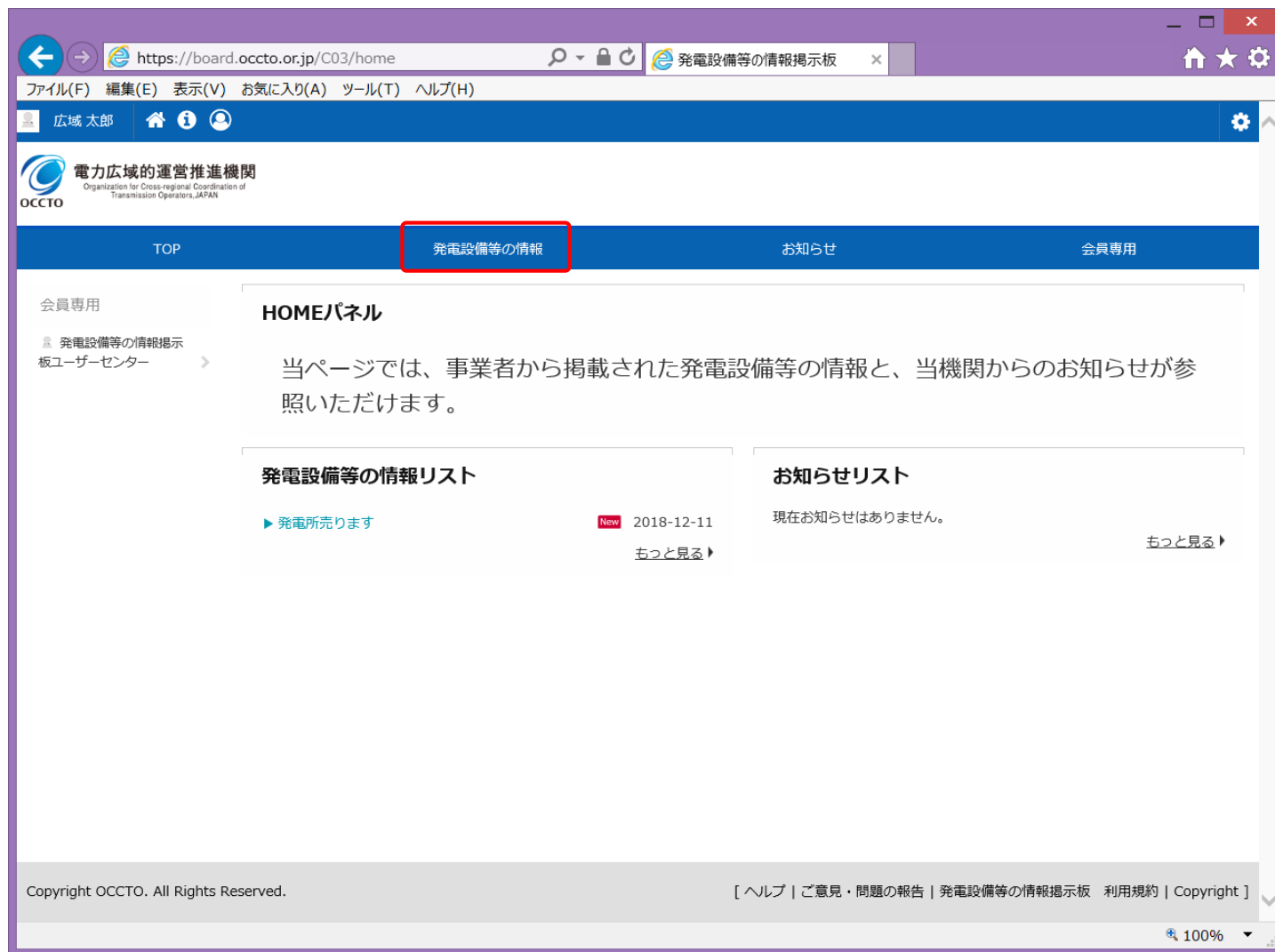
[ヘルプ | 発電設備等の情報掲示板 利用規約 | Copyright]

100%

3. 発電設備等の情報掲載

3. 1. 発電設備等の情報登録

①掲示板ホーム画面から「発電設備等の情報」をクリックします。



3. 発電設備等の情報掲載

②情報掲載用テンプレートをコピーし（テキストエディタ等への貼付を推奨）、「新規ニュース」作成をクリックします。

※システム仕様の関係上、「ニュース」とは掲示板に掲載する発電設備等の情報を指すものとします。

発電設備等の情報掲載

TOP 発電設備等の情報 お知らせ 会員専用

発電設備等の情報

MYニュース
新規ニュース作成

クリック

HOME > 発電設備等の情報

こちらのページには登録されている発電設備等情報の一覧が表示されます。
必要に応じて、掲載者情報に基づき連絡を行ってください。

【情報掲載用テンプレート】※①～⑤をコピーしてご利用ください。

①希望の区分：
②事業者名：
③問合せ先：
④電源所在エリア：
⑤任意記載事項：

この部分をコピーの上、テキストエディタ等で
加筆した内容を新規ニュース作成画面でご入力
ください

★①は“売”又は“買”で指定ください。（必須）
注）発電所・電源の売り情報を掲載し買い手の募集を行う際には、
買い手が見つからずに休廃止を決定するまでは、
一般送配電事業者に対して当該発電所・電源の廃止申込を行わないでください。
廃止申込を行うと、買い手が見つかった後も廃止申込を
取り下げることができませんのでご注意ください。

②は正式名称で指定ください。（必須）
③はメールアドレス（推奨）又は電話番号と、売買の担当者名を指定ください（必須）
④は北海道、東京、九州等、全国の10電力エリアから指定ください。（任意）
⑤は伝達したい事項を簡潔に記載ください。（任意）

ご不明な点については、電力広域的運営推進機関 掲示板担当（board@occto.or.jp）までご連絡ください。
対応可能時間は平日9:00～12:00および13:00～17:00までとします。
但し、土曜、日曜、祝日、年末年始、システムメンテナンス等に伴うシステム停止日を除きます。

< ご注意 >
一度掲示板に登録された情報は掲載者で変更ができないため、掲載内容変更を希望する場合も上記掲示板担当までご連絡ください。
※当機関で登録情報変更申請を受付/変更するまで、通常3営業日程度いただきますのでご了承ください。

タイトル 開始日 終了日

3. 発電設備等の情報掲載

③新規ニュース作成画面で掲示板に掲載する情報を入力します。

カレンダーから希望掲載期間を選択してください。
(当日以降で指定可能)
掲載期間は最低1か月を選択してください。

指定期間にかかわらず、1か月を超えたのちに掲載不要となりましたら速やかに削除行ってください。
「3. 3. 発電設備等の登録情報の削除」参照

平易なタイトルを付与してください。
例) 発電設備の売り希望 (東京エリア) 等

前頁でコピーしたテンプレートを加工してここに入力してください。
＜記載要綱＞①～③は必須、④～⑤は任意
フォントサイズは14以上を推奨
①は”売”又は”買”を指定
②は正式名称で記載
③はメールアドレス*又は電話番号と、
売買の担当者名を指定
※個人アドレス以外のメーリングリスト等推奨
④は全国10電力エリア*から指定
※北海道、東北、東京、中部、北陸、関西、
中国、四国、九州、沖縄
⑤は伝達したい事項を簡潔に記載

注) 発電所・電源の売り情報を掲載し買い手の募集を行う際には、買い手が見つからずに休廃止を決定するまでは、一般送配電事業者に対して当該発電所・電源の廃止申込を行わないでください。
廃止申込を行うと、買い手が見つかって廃止申込を取り下げることができませんのでご注意ください。

3. 発電設備等の情報掲載

④情報入力後、新規ニュース作成ボタンを押下します。

https://board.occto.or.jp/C21/add_news

発電設備等の情報掲載

ファイル(F) 編集(E) 表示(V) お気に入り(A) ツール(T) ヘルプ(H)

広域 次郎

電力広域的運営推進機関
Organization for Cross-regional Coordination of
Transmission Operators, JAPAN

TOP 発電設備等の情報 お知らせ 会員専用

発電設備等の情報

MYニュース > 新規ニュース作成

開始日* 2019-01-24

終了日 2019-01-31

タイトル* 電源売ります (広域機関)

本文*

①希望の区分:売
②事業者名:電力広域的運営推進機関
③問合せ先:*****@occto.or.jp
④指定なし
⑤特記なし

任意項目は番号から省略でも可

サムネイルアップロード

ファイルアップロード

アップロード可能な拡張子は以下になります。(pdf | doc | docx | rtf | txt | csv | xls | xlsx | ppt | pptx | jpg | jpeg | png | bmp | gif | avi | mp3 | mpg | mpeg | mp4 | wav | wmv | flv | mov | zip)

新規ニュース作成

3. 発電設備等の情報掲載

⑤登録完了後、MYニュース画面に登録した情報が表示されます。

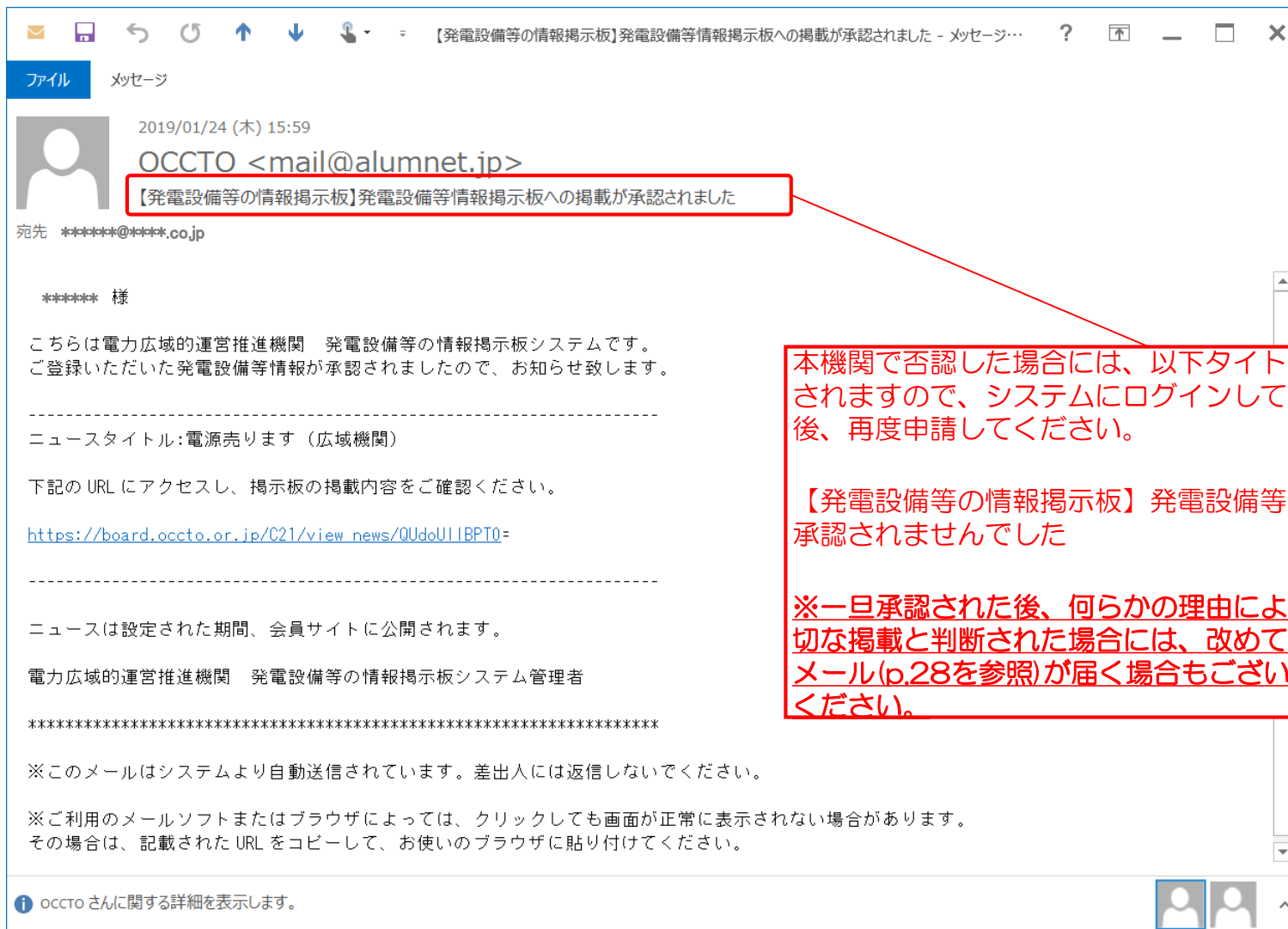
The screenshot shows a web browser window with the URL https://board.occto.or.jp/C21/my_news. The page is titled "発電設備等の情報掲載" (Information Disclosure of Power Generation Equipment, etc.). The main navigation bar includes "TOP", "発電設備等の情報" (Information on Power Generation Equipment, etc.), "お知らせ" (Notice), and "会員専用" (Member Only). The left sidebar shows "発電設備等の情報" and "MYニュース" (MY News). The main content area is titled "MYニュース" and shows a list of news items. A green banner at the top of the list says "ニュースを作成しました。" (News created). Below it, a news item is displayed with the title "電源売ります (広域機関)" (Power source for sale (Wide-area organization)), the date "2019-01-24", and a status icon. The item details are: ①希望の区分: 売 ②事業者名: 電力広域的運営推進機関 ③問合せ先: *****@occto.or.jp ④指定なし ⑤特になし [もっと見る]. A red box highlights this news item. Below the news item, a large red box contains the following text: 登録直後の段階では、当掲示板システム上、他の事業者向けには表示されません。本機関で内容を確認、承認後に表示となります。承認完了後、掲載情報登録者に当システムからメールで通知が行われます。※承認メールについては次ページ参照。なお、本機関で否認した場合、本文欄に否認理由が追記されますので、再度申請をお願いします(p.28を参照)。

Copyright OCCTO. All Rights Reserved. [ヘルプ | ご意見・問題の報告 | 発電設備等の情報掲示板 利用規約 | Copyright]

※本機関で承認が完了するまで、通常3営業日程度いただきますのでご了承ください。

3. 発電設備等の情報掲載

⑥本機関で掲載情報の確認～承認完了後の承認完了メールの受信を確認します。



本機関で否認した場合には、以下タイトルでメール送信されますので、システムにログインして否認理由を確認後、再度申請してください。

【発電設備等の情報掲示板】発電設備等情報への掲載が承認されませんでした

※一旦承認された後、何らかの理由により本機関で不適切な掲載と判断された場合には、改めて否認の上で通知メール(p.28を参照)が届く場合もございますためご了承ください。

3. 発電設備等の情報掲載

⑦承認が完了すると、掲示板ホーム画面に表示されるようになります。



The screenshot shows the OCCTO board homepage. The browser address bar displays <https://board.occto.or.jp/C03/home>. The page title is '発電設備等の情報掲示板' (Power Generation Equipment Information Board). The OCCTO logo and name are visible at the top left. The main navigation bar includes 'TOP', '発電設備等の情報', 'お知らせ', and '会員専用'. The left sidebar shows '会員専用' and '発電設備等の情報掲示板ユーザーセンター'. The main content area has a message: '当ページでは、事業者から掲載された発電設備等の情報と、当機関からのお知らせが参照いただけます。' (On this page, you can refer to information on power generation equipment posted by business operators and notices from this organization). Below this, there are two sections: '発電設備等の情報リスト' (Power Generation Equipment Information List) and 'お知らせリスト' (Notice List). The '発電設備等の情報リスト' section contains a table of information, with the first item, '電源売ります (広域機関)', highlighted by a red box. The 'お知らせリスト' section contains a notice about the information board manager's notice.

発電設備等の情報リスト	
▶ 電源売ります (広域機関)	New 2019-01-24
▶ 買い希望 (▲▲エネルギー株式会社)	2018-12-17
▶ 発電設備売ります (××発電株式会社)	2018-12-17
▶ 発電所売ります	2018-12-11
	もっと見る▶

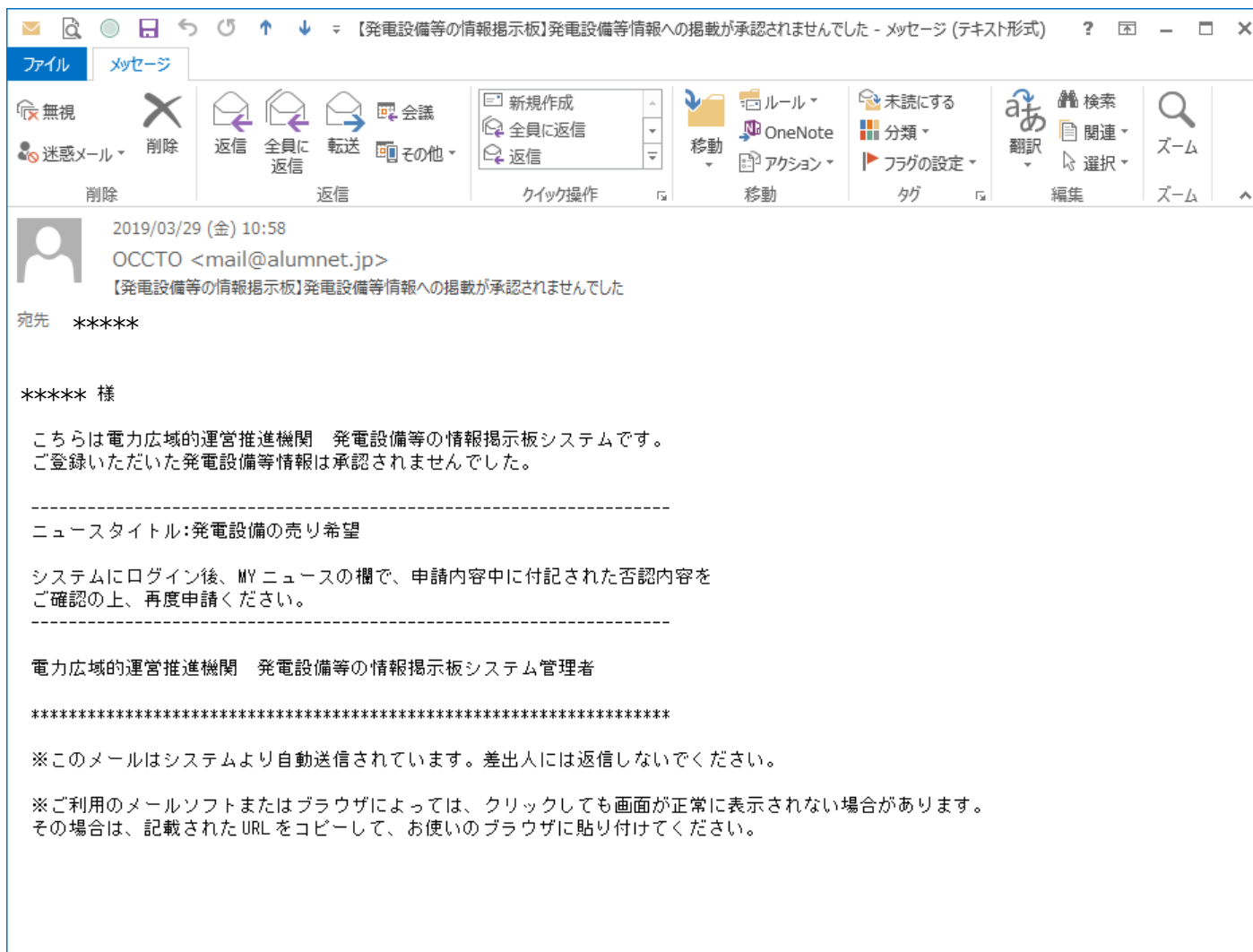
お知らせリスト	
▶ 発電設備などの情報掲示板管理者からのお知らせ (20...	2018-12-13
	もっと見る▶

Copyright OCCTO. All Rights Reserved. [ヘルプ | ご意見・問題の報告 | 発電設備等の情報掲示板 利用規約 | Copyright]

3. 発電設備等の情報掲載

<参考>否認メールの例

本機関で否認した場合には、否認理由を記載したメールが送付されます。



3. 発電設備等の情報掲載

3. 2. 発電設備等の登録情報の変更

登録情報の変更はできませんので、変更が必要な場合、

3. 3. 発電設備等の登録情報の削除

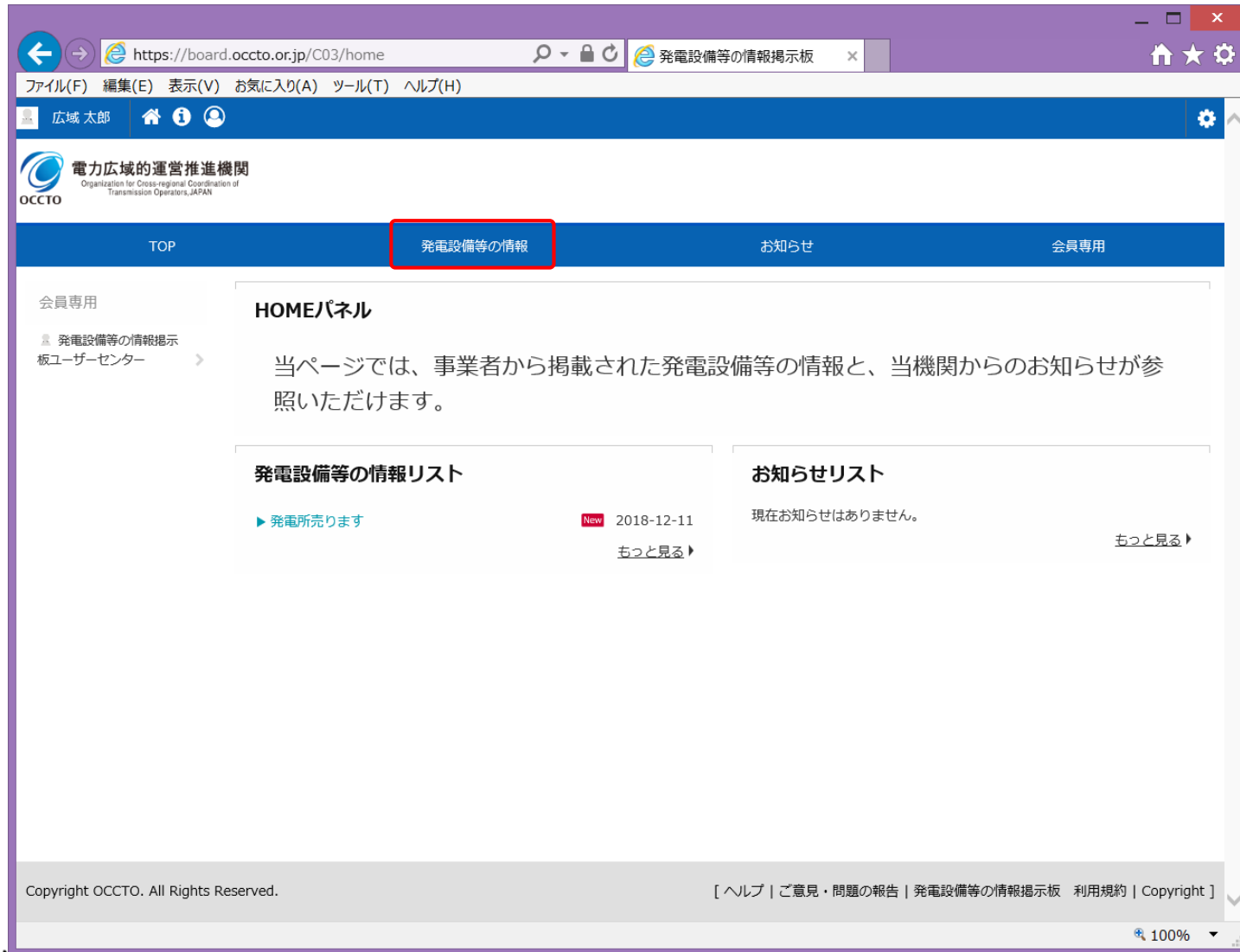
3. 1. 発電設備等の情報登録

の組み合わせにてご対応ください。

3. 発電設備等の情報掲載

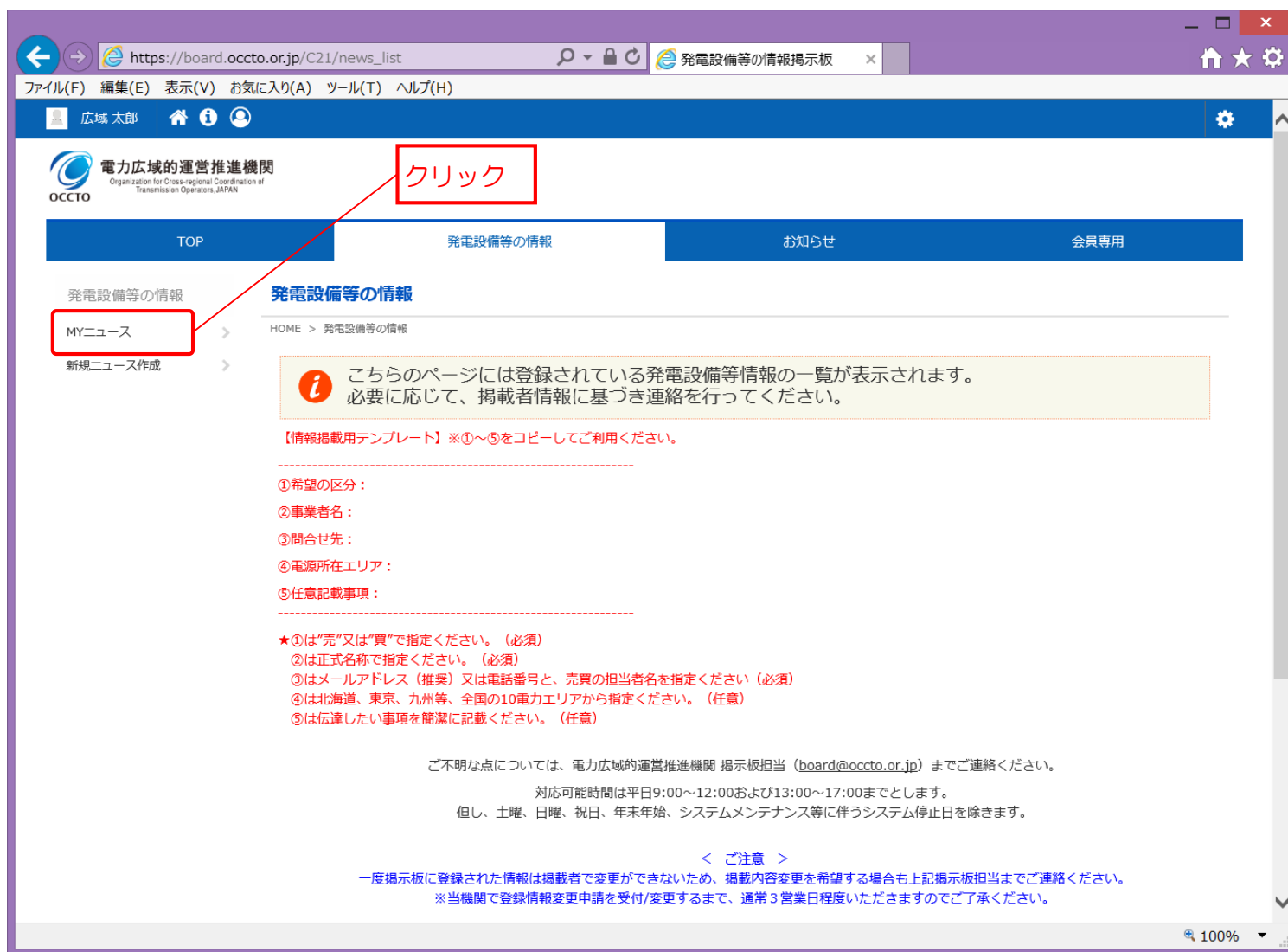
3. 3. 発電設備等の登録情報の削除

① 掲示板ホーム画面から「発電設備等の情報」をクリックします。



3. 発電設備等の情報掲載

②MYニュースをクリックします。



The screenshot shows the OCCTO website interface. The browser address bar displays https://board.occto.or.jp/C21/news_list. The top navigation bar includes links for TOP, 発電設備等の情報 (Power Generation Equipment Information), お知らせ (Notice), and 会員専用 (Member Only). The left sidebar contains links for 発電設備等の情報 (Power Generation Equipment Information), MYニュース (MY News), and 新規ニュース作成 (New News Creation). The main content area is titled 発電設備等の情報 and contains a message box stating that the page displays a list of registered power generation equipment information. Below this, there are instructions for using the information posting template, including a list of required fields: ①希望の区分 (Desired Category), ②事業者名 (Company Name), ③問合せ先 (Contact Person), ④電源所在エリア (Power Source Area), and ⑤任意記載事項 (Optional Information). The page also includes contact information for the OCCTO board and a note about the system's operating hours.

電力広域的運営推進機関
Organization for Cross-regional Coordination of
Transmission Operators, JAPAN

TOP 発電設備等の情報 お知らせ 会員専用

発電設備等の情報
MYニュース
新規ニュース作成

発電設備等の情報

HOME > 発電設備等の情報

こちらのページには登録されている発電設備等情報の一覧が表示されます。
必要に応じて、掲載者情報に基づき連絡を行ってください。

【情報掲載用テンプレート】※①～⑤をコピーしてご利用ください。

①希望の区分：
②事業者名：
③問合せ先：
④電源所在エリア：
⑤任意記載事項：

★①は“売”又は“買”で指定ください。（必須）
②は正式名称で指定ください。（必須）
③はメールアドレス（推奨）又は電話番号と、売買の担当者名を指定ください（必須）
④は北海道、東京、九州等、全国の10電力エリアから指定ください。（任意）
⑤は伝達したい事項を簡潔に記載ください。（任意）

ご不明な点については、電力広域的運営推進機関 掲示板担当（board@occto.or.jp）までご連絡ください。

対応可能時間は平日9:00～12:00および13:00～17:00までとします。
但し、土曜、日曜、祝日、年末年始、システムメンテナンス等に伴うシステム停止日を除きます。

< ご注意 >
一度掲示板に登録された情報は掲載者で変更できないため、掲載内容変更を希望する場合も上記掲示板担当までご連絡ください。
※当機関で登録情報変更申請を受付/変更するまで、通常3営業日程度いただきますのでご了承ください。

3. 発電設備等の情報掲載

②ゴミ箱のアイコンをクリックします。

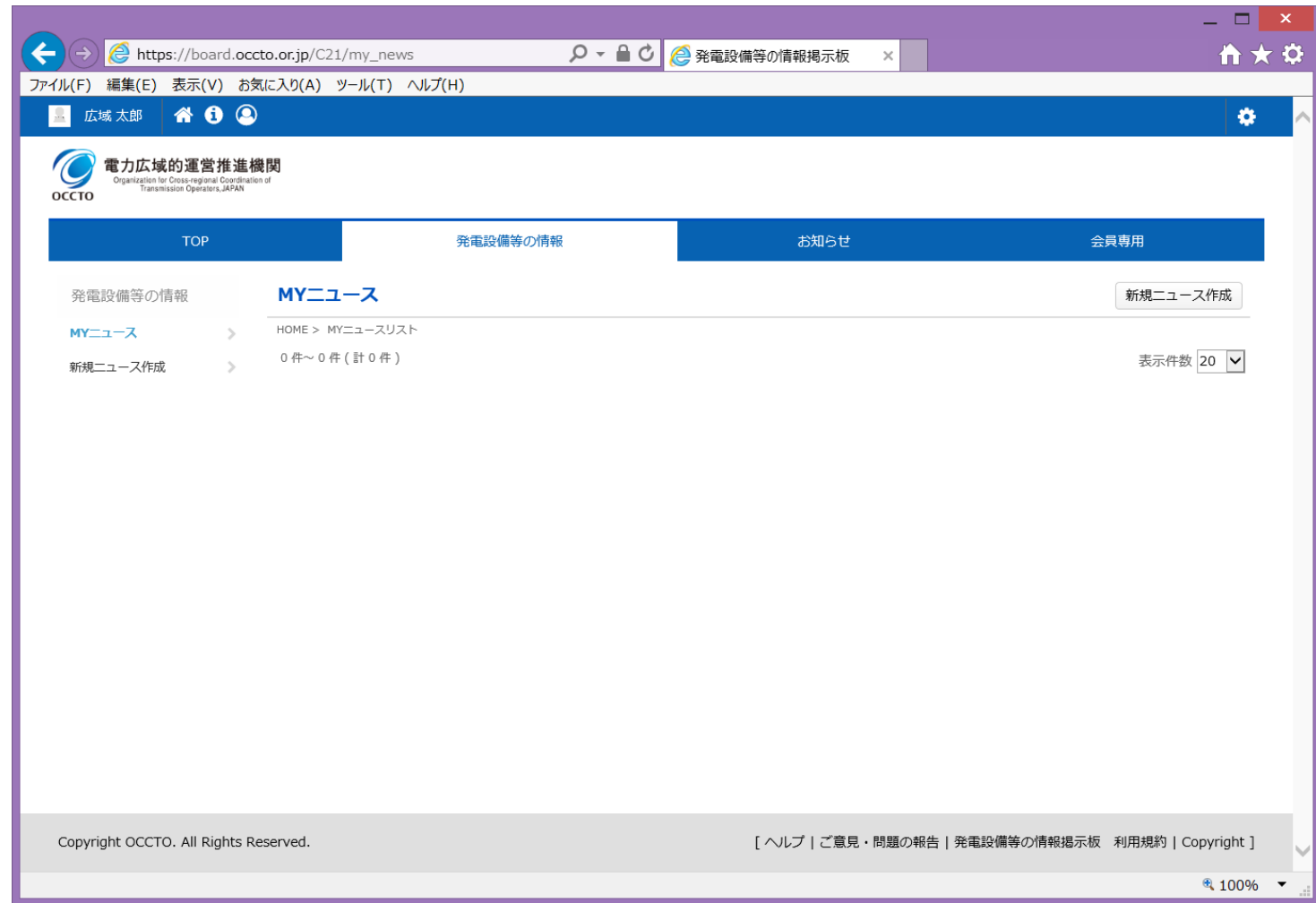
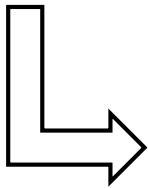
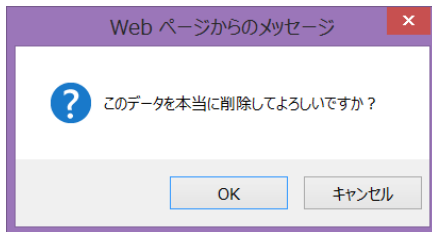
The screenshot shows a web browser window displaying the OCCTO website. The address bar shows the URL https://board.occto.or.jp/C21/my_news. The page title is '発電設備等の情報掲示板' (Information Board for Power Generation Equipment, etc.). The navigation bar includes 'TOP', '発電設備等の情報' (Information on Power Generation Equipment, etc.), 'お知らせ' (Notice), and '会員専用' (Member Only). The main content area is titled 'MYニュース' (My News) and shows a list of news items. A red box highlights a trash can icon next to a news item, with a red arrow pointing to it and the word 'クリック' (Click) in a red box. The news item is titled '発電設備購入希望 (〇〇電力)' (Power Generation Equipment Purchase Request (〇〇 Electric Power)) and is dated '2018-12-12'. Below the title, there is a list of details: '①売希望/買希望の区分: 買 ②事業者名: 〇〇電力株式会社 ③問合せ先: ***** @occto.or.jp ④電源所在エリア: 関西 [もっと見る]'.

Copyright OCCTO. All Rights Reserved.

[ヘルプ | ご意見・問題の報告 | 発電設備等の情報掲示板 | 利用規約 | Copyright]

3. 発電設備等の情報掲載

③削除確認のダイアログが表示されますので、OKを押下します。



④MYニュースから削除されたことを確認してください。
(MYニュースから削除されると、他利用者からも参照不可となります)

4. 発電設備等の情報参照

4. 1. 発電設備等の情報参照

①掲示板ホーム画面から「発電設備等の情報」をクリックします。

The screenshot shows a web browser window with the URL <https://board.occto.or.jp/C03/home>. The page is the home screen of the OCCTO (Organization for Cross-regional Coordination of Transmission Operators, JAPAN) board. The navigation bar at the top includes links for TOP, 発電設備等の情報 (highlighted with a red box), お知らせ (Notice), and 会員専用 (Member Only). Below the navigation bar, there is a section for 会員専用 (Member Only) with a link to 発電設備等の情報掲示板ユーザーセンター (Information Board User Center). The main content area features a message: 「当ページでは、事業者から掲載された発電設備等の情報と、当機関からのお知らせが参照いただけます。」 (On this page, you can refer to information on power generation equipment posted by business operators and notices from this organization). Below this message, there are two columns: 発電設備等の情報リスト (Information List on Power Generation Equipment) and お知らせリスト (Notice List). The 発電設備等の情報リスト column contains two items: 「買い希望 (▲▲エネルギー株式会社)」 (Purchase Request (▲▲ Energy Co., Ltd.)) dated 2018-12-17 and 「発電設備売ります (××発電株式会社)」 (Power Generation Equipment for Sale (×× Power Co., Ltd.)) dated 2018-12-17, both marked as 'New'. The お知らせリスト column contains one item: 「発電設備などの情報掲示板管理者からのお知らせ (20...)」 (Notice from the Information Board Manager regarding power generation equipment, etc.) dated 2018-12-13, with a link to 「もっと見る」 (View More). The footer of the page includes the copyright notice 'Copyright OCCTO. All Rights Reserved.' and a link to the help page.

Copyright OCCTO. All Rights Reserved. [ヘルプ | ご意見・問題の報告 | 発電設備等の情報掲示板 利用規約 | Copyright]

4. 発電設備等の情報参照

②発電設備等の情報画面では、エリアのタブ切替や条件検索により、表示内容を絞り込みが可能です。

①希望の区分：
②事業者名：
③問合せ先：
④電源所在エリア：
⑤任意記載事項：

★①は“売”又は“買”で指定ください。（必須）
②は正式名称で指定ください。（必須）
③はメールアドレス（推奨）又は電話番号と、売買の担当者名を指定ください（必須）
④は北海道、東京、九州等、全国の10電力エリアから指定ください。（任意）
⑤は伝達したい事項を簡潔に記載ください。（任意）

ご不明な点については、電力広域的運営推進機関 掲示板担当（board@occto.or.jp）までご連絡ください。
対応可能時間は平日9:00～12:00および13:00～17:00までとします。
但し、土曜、日曜、祝日、年末年始、システムメンテナンス等に伴うシステム停止日を除きます。

< ご注意 >
一度掲示板に登録された情報は掲載者で変更できないため、掲載内容変更を希望する場合も上記掲示板担当までご連絡ください。
※当機関で登録情報変更申請を受付/変更するまで、通常3営業日程度いただきますのでご了承ください。

タイトル 開始日 終了日 検索 クリア

1件～1件 (計1件)

All 東京エリア 中部エリア

買い希望 (▲▲エネルギー株式会社)
買い希望 (▲▲エネルギー株式会社) [もっと見る]
2018-12-17 中部エリア

Copyright OCCTO. All Rights Reserved. [ヘルプ | ご意見・問題の報告 | 発電設備等の情報]

<検索条件>
タイトル：入力文字の中間一致で検索
開始日/終了日：掲載期間での絞り込み
※何れか一方でも可

<エリアタブ>
Allは全エリアおよびエリア指定なしを表示、
北海道～沖縄までの10のタブ切替により、
該当エリアでの売買希望情報を表示
※タブが表示されないエリアは過去分含め掲載なし

<掲載情報>
掲載情報の序文を表示
タイトル又は[もっと見る]をクリックで詳細表示
(詳細表示イメージは次ページ)

4. 発電設備等の情報参照

<参考>掲載情報の詳細表示画面

https://board.occto.or.jp/C21/view_news/*****

発電設備等の情報掲示板

ファイル(F) 編集(E) 表示(V) お気に入り(A) ツール(T) ヘルプ(H)

広域 太郎

電力広域的運営推進機関
Organization for Cross-regional Coordination of
Transmission Operators, JAPAN

TOP 発電設備等の情報 お知らせ 会員専用

発電設備等の情報

MYニュース

新規ニュース作成

HOME > 発電設備等の情報 > 買い希望 (▲▲エネルギー株式会社)

買い希望 (▲▲エネルギー株式会社)

買い希望 (▲▲エネルギー株式会社)

①売希望/買希望の区分: 買

②事業者名: ▲▲エネルギー株式会社

③問合せ先: yyy@sankaku.energy.co.jp 担当者: ○○

④電源所在エリア: 中部

<< リストに戻る

Copyright OCCTO. All Rights Reserved.

[ヘルプ | ご意見・問題の報告 | 発電設備等の情報掲示板 利用規約 | Copyright]

100%

掲載情報の条件が希望にマッチする場合、③の問合せ先に個別でご連絡してください。

なお、問合せ先へのご連絡を行う場合のメールタイトルには、
【ご連絡】発電設備等の情報掲示板について (YYYY/MM/DD: 貴社名)
を設定してください。

5. その他

5. 1. パスワード再設定

当システムにログインするためのパスワードを失念した場合は、以下の本機関担当窓口までメールでご連絡ください。

なお、メール本文に事業者名、会員IDを必ず記載してください。

※対応は原則翌営業日以降になります。

連続ログイン失敗でID凍結された場合は対応いたしかねます。

<送付先>

発電設備等の情報掲示板担当

board@occto.or.jp

<表題>

【発電掲示板】パスワード再設定依頼

<本文>

事業者名、会員IDを必ず記載

再設定完了後、右のメールが届きますので、メール記載のパスワードでログイン後、必ず適切なパスワードに変更をお願いいたします。

パスワード再設定完了通知メールイメージ



5. その他

5. 2. IDの変更、削除

当システムにログインするID情報の「変更」はできません。ID情報の変更が必要な場合、**削除と「2. 1. 新規登録」の組み合わせ**でご対応ください。また、事業において本掲示板の利用が不要となった場合や、担当者の異動等で**IDが不要となった場合**は、【必ず】以下の削除手続きを実施ください。

ケース	手続きの流れ
<div data-bbox="126 803 285 975">ログインIDの変更を行いたい</div> <div data-bbox="375 654 530 825">掲示板の利用が不要になった</div>	<div data-bbox="617 489 1728 946"> <ul style="list-style-type: none"> ・ログインIDの削除を申請してください。 申請先：発電設備等の情報掲示板担当 (board@occto.or.jp) 申請方法：以下情報を明記して上記担当までメールを送付 <ul style="list-style-type: none"> ■メール表題 「発電設備等の情報掲示板のログインID削除（事業者名）」 ■メール記載情報 <ul style="list-style-type: none"> ①削除対象のログインID ②申請事業者名 ③申請者名 削除完了（申請者にメール連絡）まで、通常3営業日程度いただきますのでご了承ください。 </div> <div data-bbox="617 1039 1711 1246"> <ul style="list-style-type: none"> ・2. 1. 新規登録の手順に従い、新たなログインIDを申請してください。 <p><ご注意> 過去に利用していたものと同じのIDは登録できません。 （他の事業者で過去/現在に利用されたIDも登録できません）</p> </div>

手続きの順序

<ご注意事項>

★ご使用いただけない機能について★

以下赤字で示す機能につきましては、ご利用を想定しておりませんので、申し訳ございませんがクリック、選択および情報入力等は行わないようお願いいたします。

The screenshot shows the OCCTO website interface. Red boxes highlight the following elements:

- MYフォト** in the user menu.
- ご意見・問題の報告** in the user menu.
- ヘルプ** in the footer.

Red text boxes provide the following instructions:

- 「MYフォト」は選択しないでください
- 「ご意見・問題の報告」は選択しないでください。ご連絡は発電設備等の情報掲示板担当 (board@occto.or.jp) までお願いします。
- 「ヘルプ」はご参照頂いても構いませんが、当システム提供元事業者（イーストゲート社）の情報等が表示されますのでそちらにはアクセスしないようご注意ください。

The footer contains the text: Copyright OCCTO. All Rights Reserved. ヘルプ ご意見・問題の報告 発電設備等の情報掲示板 利用規約 | Copyright]